使用低通時序列語音特徵訓練理想比率遮罩法之語音強化 Employing low-pass filtered temporal speech features for the training of ideal ratio mask in speech enhancement

Yan-Tong Chen, 陳彦同 National Chi Nan University 國立暨南國際大學

s109323508@mail1.ncnu.edu.tw

Zi-Qiang Lin, 林子強 National Chi Nan University 國立暨南國際大學 a0979959806@gmail.com

Jeih-weih Hung, 洪志偉 National Chi Nan University 國立暨南國際大學 jwhung@ncnu.edu.tw

摘要

在諸多基於深度學習之語音強化法中,遮 罩式 (masking-based) 強化法求取一個遮 罩與雜訊語音之時頻圖相乘、藉此使所得 乘積之新時頻圖所含雜訊成分降低、以重 建相對乾淨的語音訊號。在用以訓練遮罩 之深度模型其輸入特徵的選取上,許多長 期以來用以語音辨識的特徵、如梅爾倒倒 頻譜、振幅調變時頻圖、感知線性估測係 數等都是適合的選擇、可使訓練所得的遮 罩達到有效的語音強化效果。另外, 傳統 上若將語音特徵之時序列作低通濾波處 理,可以抑制雜訊所帶來的失真,因此, 在本研究中,我們嘗試將各種語音特徵時 序列,藉由離散小波轉換的方式加以低通 濾波,再用它們來訓練語音遮罩的深度模 型,探究其是否能使所學習之遮罩能對於 原始雜訊語音之時頻圖有更佳的語音強化 效果。在我們的初步實驗裡,在人聲雜訊 環境中,我們發現上述之低通濾波所得之 特徵序列、相較於原始特徵序列而言所學 習而得的深度模型,能更有效地提升測試 語音之品質與可讀性。

Abstract

The masking-based speech enhancement method pursues a multiplicative mask that applies to the spectrogram of input noisecorrupted utterance, and a deep neural network (DNN) is often used to learn the mask. In particular, the features commonly used for automatic speech recognition can serve as the input of the DNN to learn the well-behaved mask that significantly reduce the noise distortion of processed utterances. This study proposes to preprocess the input speech features for the ideal ratio mask (IRM)-based DNN by lowpass filtering in order to alleviate the noise components. In particular, we employ the discrete wavelet transform (DWT) to decompose the temporal speech feature sequence and scale down the detail coefficients, which correspond to the high-pass

portion of the sequence. Preliminary experiments conducted on a subset of TIMIT corpus reveal that the proposed method can make the resulting IRM achieve higher speech quality and intelligibility for the babble noise-corrupted signals compared with the original IRM, indicating that the lowpass filtered temporal feature sequence can learn a superior IRM network for speech enhancement.

關鍵字:語音強化、特徵時序列、低通濾波、理想比例遮罩法、小波轉換

Keywords: speech enhancement, temporal feature sequence, lowpass filtering, ideal ratio mask, wavelet transform

1 簡介

深度類神經模型與相關之學習演算法的高度發 展,引發許多科技研究的空前突破與創新,過 往的許多技術開發,常是基於解釋思維、在多 次試錯之後找到一個可行方案,再對此可行方 案賦予人們專業的解釋,然而深度學習則普遍 基於統計思維、並不著重於方法在解釋上的合 理性,而是嘗試將大量觀察(輸入)和對應結 果(輸出)的關聯性藉由深度類神經網路加以 詮釋,以期對於新的觀察能精準預測出對應的 結果。而在語音處理的領域中,近年來基於深 度學習所開發出的演算法也琳瑯滿目,且因訓 練資料的可取得性越來越高,這些演算法在學 習與預測結果的能力也隨之增強。以本研究著 重的語音強化法為例,基於深度類神經模型之 各式語音強化架構其表現常超越經典且富有高 度理論根據的演算法,或是以後者的演算法的 原型 (prototype) 出發,但配合深度類神經網 路來有效學習該演算法的各項參數,使其語音 強化效果更佳。

根據文獻 (Wang et al., 2014),許多基於深度學習之語音強化法根據其訓練目標大致可以分為兩大範疇:對映式 (mapping) 與遮罩式 (masking),前者直接求取一個對映函

數,使此對映函數之理想輸出為乾淨語音 的呈現式 (特徵),如時域訊號波形、時頻 圖 (spectrogram) 或耳蝸時頻譜圖 (cochleagram),後者是求取一個遮罩 (mask),用以 與原始輸入訊號或特徵呈現作點對點的相 乘,使相乘後的訊號呈現式能趨近乾淨時的 狀態。簡單來說對映式所求取的函數,對於 輸入訊號特徵的運算可以是任意由所使用之 深度學習模型定義的非線性運算, 而遮罩式 所求取的函數運算,則簡化或限制為對輸入 訊號特徵作乘法 (即加權運算)。二者各擅勝 場。以遮罩式為例,相關的演算法包括了理 想二元遮罩 (ideal binary mask, IBM) (Wang et al., 2014; Srinivasan et al., 2006)、理想比 例遮罩 (ideal ratio mask, IRM) (Srinivasan et al., 2006)、頻譜強度遮罩 (spectral magnitude mask, SMM) (Wang et al., 2014)、複 數理想比例遮罩 (complex ideal ratio mask, cIRM) (Williamson et al., 2016)、相位敏感型 遮罩 (phase-sensitive mask, PSM) (Erdogan et al., 2015) 等。

在本研究中,主要是針對上述之遮罩式語音 強化法加以改進,我們提出對於訓練遮罩模 型的輸入雜訊語音的特徵時序列作簡單的預 處理 (pre-processing),使其包含的雜訊失真 較低,以期在之後的訓練遮罩步驟能更加精 確。而使用的預處理方法,是透過簡易的一 階離散小波轉換 (discrete wavelet transform, DWT)(Mallat, 2008), 將特徵時序列分為高 低兩調變頻帶 (modulation frequency bands), 然後藉由一權重的相乘來降低高調變頻帶之 序列的振幅,將其與原始低調變頻帶序列搭 配、透過一階反離散小波轉換 (inverse discrete wavelet transform, IDWT) 重建特徵序 列,再使用此特徵序列來訓練遮罩模型。上述 低通濾波之處理,主要是基於先前諸多學者 所提出的觀察 (Vuuren and Hermansky, 1998; Chen and Bilmes, 2007): 乾淨語音特徵時序 列主要分布頻率在 1 Hz 至 16 Hz 之間,以一 般的音框取樣率 100 Hz 而言,特徵序列可包 含的(調變)頻帶為[0,50 Hz],因此後半頻 帶鮮少包含語音成分,抑制此頻帶不會對語音 造成明顯失真,但可有效抑制雜訊的干擾。另 外,基於文獻 (Wang et al., 2018) 所述,使用 小波轉換分解語音特徵時序列、消除其細節係 數 (detail coefficients,相當於調變高頻成分) 後重建之語音特徵,在雜訊環境下有明顯進步 的語音辨識率,我們參照這樣的做法來實現前 述之語音特徵序列的低通濾波處理,期許它對 應的遮罩深度模型能得到更佳的語音強化效 果。

2 提出的新方法

在本研究中,我們選擇加以研究改進的是理想比例遮罩 (ideal ratio mask, IRM) 法,此法通常是求取語音之一般時頻圖 (spectrogram)或耳蝸時頻圖 (cochleagram) 對應的理想遮罩值:

$$M(m,f) = \frac{|s(m,f)|^2}{|s(m,f)|^2 + |d(m,f)|^2}$$
(1)

其中, $|s(m,f)|^2$ 與 $|d(m,f)|^2$ 分别代表了雜訊語音其時頻圖或耳蝸時頻圖在音框時間 m 與頻率 f 之時頻單位 (time-frequency unit, T-F unit) 所對應的乾淨語音與純雜訊的能量,在人造訓練雜訊語句的準備上,由於事先可得知其乾淨語音及純雜訊的成分,因此可根據式1計算其理想比例遮罩的值,作為 IRM 深度模型的訓練目標。

在我們構思的新方法中,嘗試將用以訓練IRM深度模型所使用的語音特徵時序列,加以低通濾波處理、藉此抑制其調變高頻的成分,再使用處理後的語音特徵來求取 IRM 深度模型,預期此 IRM 模型相對於原始特別數應之 IRM 模型,能求取更佳的經罩來的 是他有一提的是,我們使用離散小波轉換 (discrete wavelet transform, DWT) 來執行上述的低通濾波處理,部分原因是在 DWT 其分解與重建的過程中不適波於可相位的失真,此相較於一般的低通滤波成序列相位的失真,此相較於一般的低通滤波

訓練階段:

1. 將訓練集 (training set) 中的任一雜訊干擾的語音 x[n],經音框化 (framing) 與窗化 (windowing) 切割成個別音框訊號 $x_m[n]$ 後 (m 為音框索引),再將個別音框訊號轉換成語音特徵,如 amplitude modulation spectrogram (簡稱 AMS), relative spectral transformed perceptual linear prediction coefficients (簡稱 RASTAPLP), mel-frequency cepstral coefficients (簡稱 MFCC) 及 Gammatone filterbank power spectra(簡稱 GF) 等。我們將對應的 D 維語音特徵向量以 x_m 表示, x_m 為一 $D \times 1$ 的行向量,假設該語句共切割成 M 個音框,則其對應的語音特徵矩陣可表示為:

$$X = [\mathbf{x}_0 \ \mathbf{x}_1 \ \dots \ \mathbf{x}_{M-1}], \tag{2}$$

其尺寸為 $D \times M$ 。

2. 上述之特徵矩陣 X 的任一第 d 個橫列向 =

$$[X(d,0) \ X(d,1) \ \dots \ X(d,M-1)],$$
 (3)

以 $X_d[m]$ 代表之,其稱作 X 的第 d 維特 徵時序列,尺寸為 $1 \times M$,其中 $1 \le d \le D$ 。我們將任一維特徵時序列 $X_d[m]$ 以一階離散小波轉換加以分解如下:

$$[cA_d[m], cD_d[m]] = \mathbf{DWT}(X_d[m]), \quad (4)$$

其中 $\mathbf{DWT}(.)$ 代表離散小波轉換 (discrete wavelet transform, \mathbf{DWT})、 $cA_d[m]$ 與 $cD_d[m]$ 分別為轉換分解而得的近似係數 (approximation coefficients) 與細節係數 (detail coefficients),其可視為原始序列 $X_d[m]$ 之低通成分與高通成分,二者頻寬均約等於原始序列頻寬的一半,且點數減半。

3. 我們將上一步驟所得的細節係數 $cD_d[m]$ 乘上一個小於 1 的權重 α ,再與原近似係 數相組合、經過反離散小波轉換重建第 d 維特徵時序列,表示如下:

$$\tilde{X}_d[m] = \mathbf{IDWT}([cA_d[m], \alpha \times cD_d[m]],$$
(5)

其中 $\mathbf{IDWT}(.)$ 代表反離散小波轉換, $\tilde{X}_d[m]$ 為更新的特徵時序列,相較於原始特徵時序列 $X_d[m]$, $\tilde{X}_d[m]$ 包含較低的高通成分,因此應當包含較少雜訊造成的失真。

4. 參照一般 IRM 深度模型的訓練法,我們 改以新的特徵序列 $\{\hat{X}_d[m], 1 \leq d \leq D\}$ 作為輸入,以理想 IRM 遮罩值為目標輸出,訓練 IRM 深度模型。值得注意的是,若式 (5) 中的權重 $\alpha=1$,則所訓練的 IRM 模型與原始(即使用原始特徵訓練)IRM 模型完全一致。

測試階段:

將測試之語句如同訓練語句之處理的前三個步驟、求取低通濾波之特徵時序列,將其通過訓練完成的 IRM 模型求取遮罩值,將遮罩值與原設定之對應的時頻圖作點乘積 (dot product),即可得強化後的時頻圖,經由適當的反轉換重建成強化版的時域訊號。

3 實驗設定

參照文獻 (Williamson et al., 2016) 所提供的程式碼 (Jitong Chen, 2016), 我們使用了TIMIT 資料庫的部分語句 (取樣頻率為 16

kHz) 來實驗評估我們所提出的方法,其中, 訓練集包含了5位語者、每人10句共50個 語句,而測試集則包含了與訓練集不同的3位 語者、每人10 句共30 個語句。我們將訓練與 測試語句掺入 babble 雜訊,訓雜比 (signal-tonoise ratio, SNR) 固定為-2 dB。在訓練與測 試 IRM 之深度模型上,輸入特徵的種類包含 了 AMS、RASTA-PLP、MFCC 與 GF 四種, 同時,我們將左右相鄰的 5 個音框 (frames) 串接成一個長向量,作為深度模型的輸入單 位,深度模型之架構為全連結層 (densely connected layers)網路,共包含 4 層隱藏層,每 個隱藏層由 1024 個神經元 (neurons) 構成。 目標是求取語音之耳蝸時頻圖 (cochleagram) 的遮罩,其每個音框設有64維,相當有64個 頻道 (channel)。在我們所提的新 IRM 訓練法 上,對於輸入特徵之時序列之細節係數(高頻 係數)所給予的權重 α ,分別設定為 0,0.25, 0.50, 0.75, 藉此觀察細節係數之壓抑程度對 於 IRM 效果之影響(原始 IRM 所對應之權 重 $\alpha = 1$)。在使用的離散小波轉換與反轉換 中,我們使用 db2 小波函數。在評估效能上, 我們使用了 PESQ 分數 (Rix et al., 2001) 作 為語音品質 (quality) 的客觀指標、STOI 分 數 (Taal et al., 2011) 作為語音可讀性 (intelligibility) 的客觀指標,PESQ 分數介於-0.5 與 4.5 之間, STOI 分數介於 0 與 1 之間, 分數 越高代表語音的品質/可讀性越佳。

4 實驗結果與分析

在我們的評估實驗上,我們將分為三部分來呈現並討論,第一部分是對應於使用所有種類之輸入特徵組合所訓練及測試之 IRM 模型,第二部分是對應於使用單一種類之輸入特徵所訓練及測試之 IRM 模型,我們將在這兩部分中,探究所提新方法之低通濾波特徵時序列對於 IRM 效能的改變,第三部分則是藉由時頻圖的展示,觀察原始與更新之 IRM 所強化的語音訊號的差異。

4.1 使用所有種類之輸入特徵所得的 IRM 效能分析

首先,表1列出了測試雜訊語句在處理前、經由理想IRM(遮罩直接由乾淨語音與摻雜之雜訊求得)及原始IRM(使用原始輸入特徵訓練,並可能額外加入差量特徵)處理後所對應的PESQ與STOI的平均值。從此表中,我們可以看到:

1. 雜訊語句經過理想 IRM 處理後,在 PESQ 與 STOI 都得到了大幅的提升。

	未處理語音	理想 IRM	原始 IRM ₁	原始 IRM ₂
STOI	0.6130	0.9004	0.6763	0.6658
PESQ	1.6081	2.6408	1.7755	1.7748

表 1: 未處理語音與經過理想 IRM、原始 IRM_1 (使用原特徵求取)、原始 IRM_2 (使用原特徵與其差量特徵求取)處理後對應的 STOI 與 PESQ 平均分數,原特徵由四種特徵 (AMS, RASTA-PLP, MFCC, GF) 排列而得

	原始 IRM ₁	不同權重 α 抑制調變高頻之 IRM				
	小 xu II tiviI	$\alpha = 0$	$\alpha = 0.25$	$\alpha = 0.50$	$\alpha = 0.75$	
STOI	0.6763	0.6767	0.6728	0.6799	0.6789	
PESQ	1.7755	1.7844	1.7612	1.7717	1.7760	

表 2: 未處理語音與經過理想 IRM、原始 IRM_1 (使用原特徵求取)、不同權重 α 抑制調變高頻之 IRM (未搭配差量特徵) 處理後對應的 STOI 與 PESQ 平均分數。原特徵由四種特徵 (AMS, RASTA-PLP, MFCC, GF) 排列而得

	原始 IRM ₂	不同權重 α 抑制調變高頻之 IRM				
		$\alpha = 0$	$\alpha = 0.25$	$\alpha = 0.50$	$\alpha = 0.75$	
STOI	0.6658	0.6639	0.6671	0.6615	0.6682	
PESQ	1.7748	1.7819	1.7916	1.7589	1.7996	

表 3: 未處理語音與經過理想 IRM、原始 IRM $_2$ (使用原特徵與其差量特徵求取)、不同權重 α 抑制調變高頻之 IRM (有搭配差量特徵)處理後對應的 STOI 與 PESQ 平均分數。原特徵由四種特徵 (AMS, RASTA-PLP, MFCC, GF) 排列而得

			145 A. 1. 1.	11四份上上。	TD3.f	
STOI 分數	原始 IRM ₂	不同權重 α 抑制調變高頻之 IRM				
		$\alpha = 0$	$\alpha = 0.25$	$\alpha = 0.50$	$\alpha = 0.75$	
AMS	0.6472	0.6430	0.6435	0.6458	0.6466	
RASTA-PLP	0.6559	0.6600	0.6607	0.6611	0.6556	
MFCC	0.6740	0.6771	0.6772	0.6761	0.6770	
GF	0.6695	0.6698	0.6667	0.6672	0.6692	
combo	0.6658	0.6639	0.6671	0.6615	0.6682	

表 4: 單一種類特徵的 STOI 分數比較,未處理語音與經過理想 IRM、原始 IRM_2 (使用原特徵與其差量特徵求取)、不同權重 α 抑制調變高頻之 IRM (有搭配差量特徵)處理後對應的 STOI 平均分數,其中"combo"表示四類特徵之組合

PESQ 分數	原始 IRM ₂	不同權重 α 抑制調變高頻之 IRM				
I ESQ 万数		$\alpha = 0$	$\alpha = 0.25$	$\alpha = 0.50$	$\alpha = 0.75$	
AMS	1.6721	1.6705	1.6712	1.6731	1.6758	
RASTA-PLP	1.7463	1.7634	1.7634	1.7630	1.7426	
MFCC	1.7966	1.7870	1.7916	1.7946	1.7977	
GF	1.7641	1.7791	1.7669	1.7635	1.7633	
combo	1.7748	1.7819	1.7916	1.7589	1.7996	

表 5: 單一種類特徵的 PESQ 分數比較,未處理語音與經過理想 IRM、原始 IRM_2 (使用原特徵與其差量特徵求取)、不同權重 α 抑制調變高頻之 IRM (有搭配差量特徵)處理後對應的 PESQ 平均分數,其中"combo"表示四類特徵之組合

- 原始 IRM 雖然也能帶來顯著的改進,但 效果明顯與理想 IRM 有差距,這代表了 藉由雜訊語音(特徵)中估測乾淨語音與 雜訊成分之精準度仍有很大的進步空間。
- 3. 差量特徵的有無並未對於訓練而得 IRM 在 STOI 與 PESQ 的表現上有大幅影響, 額外使用差量特徵甚至使 IRM 得到較低 的 STOI 分數。

接下來,我們開始評估所提之新 IRM 訓練法,表 2 列出了在不使用差量特徵時,給定輸入特徵之時序列之高頻係數不同的權重 α ,經訓練之 IRM 所對應的 STOI 與 PESQ 分數,從此表中,我們有以下的發現:

- 1. 當使用低通濾波之 IRM 時,權重 $\alpha < 1$ 之設定都得到了更佳的 STOI 與 PESQ 值 ($\alpha = 0.25$ 在 STOI 分數除外, $\alpha = 0.25, 0.50$ 在 PESQ 分數除外),此初步驗證了此方法對於訓練更佳 IRM 模型、以抑制雜訊干擾有更好的效果。
- 2. 全然移除 (設定 $\alpha=0$) 或少量移除 (設定 $\alpha=0.75$) 調變高頻成分似乎是較佳選項,二者至少皆可使 PESQ 與 STOI 值提升, $\alpha=0$ 得到最佳的 PESQ 值,而 $\alpha=0.75$ 則使 STOI 進步最大。

其次,表 3 列出了在額外使用差量特徵時,給定輸入特徵之時序列之高頻係數不同的權重 α ,經訓練之 IRM 所對應的 STOI 與 PESQ 分數,從此表中,我們有以下的發現:

- 1. 相較於原始 IRM 而言,使用較大權重 α (0.75) 在 STOI 與 PESQ 上都有較明顯的改進,其他較小值的 α 設定值則並未一致性地得到明顯進步的效果,這可能原因是,當使用差量特徵時,差量特徵本身就已經抑制原始特徵的調變高頻成分,因此時用較大的 α 值再對原始特徵的調變高頻成分小幅抑制,即可達到預期之進步效果。
- 2. 若我們將表 2 與表 3 的數據同時比較,發現達到最佳 STOI 值 (0.6799) 的是「不使用差量特徵、使用 $\alpha=0.50$ 之抑制調變高頻」的 IRM 法,而達到最佳 PESQ 值 (1.7996) 的則是「使用差量特徵、使用 $\alpha=0.75$ 之抑制調變高頻」的 IRM 法。
- 4.2 使用個別種類之輸入特徵所得的 IRM 效能分析

在前一節中,我們已經呈現綜合四類特徵所得 之 IRM 的效果,並初步驗證將特徵時序列低 通濾波可以進一步強化 IRM。在本節裡,我們想進一步觀察各個類別的特徵(包含 AMS, RASTA-PLP, MFCC, GF)對於 IRM 效能之影響,同時我們也使用低通濾波來處理其序列、進而比較濾波前與濾波後對於 IRM 效能的影響,表 4 與表 5 分別列出各種不同特徵 搭配低通濾波對應之 IRM 所得之測試語句的 STOI 與 PESQ 分數,為了使整體效能優化起見,這裡我們把差量特徵一併加入,同時,我們將前一節四類特徵的組合(以"combo"表示)之結果列在表的最下一列,以供比較。從這兩個表之數據,我們有以下幾點的觀察與討論:

- 1. 對於語音可讀度指標 STOI 而言,不使用低通濾波之四類特徵中,以 MFCC 表現最佳 (0.6740),甚至超越了組合特徵的結果 (0.6658),然而,當配合低通濾波時,MFCC 可以達到更佳的 STOI 值,例如當使用 α = 0.25 的權重時,MFCC 對應之 STOI 值可以進一步提升至 0.6772。此外,低通濾波處理並非對每一種特徵都能帶來改進,例如對於 AMS 特徵而言,不使用低通濾波所對應的原始 IRM 表現最好。
- 2. 對於語音品質指標 PESQ 而言,在不使用低通濾波之四類特徵中,MFCC 仍表現最佳(1.7966),超越了組合特徵(1.7748),而 AMS 特徵表現較不好,只有 1.6721 之 PESQ 值。然而,當配合低通濾波時,各種類特徵皆可以達到更佳的 PESQ 值,例如當使用 $\alpha=0.75$ 的權重時,MFCC 對應之 PESQ 值可以進一步提升至 1.7977。然而,獲得 PESQ 最佳之特徵是組合特徵配合 $\alpha=0.75$ 之低通滤波法,可達 1.7996。

根據以上觀察,四類特徵的組合未必在 STOI表現上優於單類特徵,而在 PESQ 表 現上只能些許超越個別單類特徵,這可能原因 在於某類特徵(如 AMS)在表現上與其他特 徵差異較大,即使後端的深度模型在學習中理 應能淡化這類特徵的負面影響,但是從測試結 果上,多類特徵組合並未發揮顯著的加成性。

4.3 使用時頻圖演示結果

最後在這一小節,我們使用語音訊號的強度時頻圖 (magnitude spectrogram),來檢視原始IRM 與我們提出之低通濾波特徵之 IRM 的強化效能,圖 1-5 為一語句在各種狀態下所對應的強度時頻圖,首先,我們比較圖 1 與圖 2,發現雜訊對於語音在時頻圖上產生顯著的失

真,接著,比較圖 2 與圖 3 可看出,理想的IRM 可帶來顯著的語音強化效果,最後,觀察原始 IRM 與低通濾波特徵之 IRM 所對應的圖 4 與圖 5,相對於圖 2,雜訊所造成的對應 6 與關降低,但效果並不如理想 IRM 所對應的圖 3,例如在時間 0.1-0.2 秒之間的頻譜強度並未有效重建(在紅色框所標示區域),然 面圖 5 的在此區域的頻譜重建程度稍優於 圖 4,根據此比較結果,我們似乎可看出,低通滤波特徵之 IRM 在此語句的處理上略優於原始 IRM。

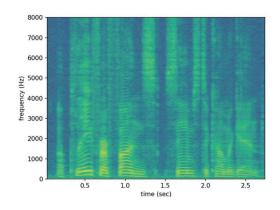


圖 1: 原始乾淨語音時頻圖

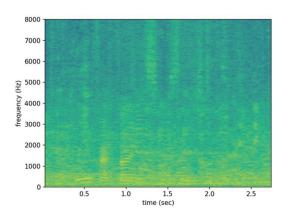


圖 2: 掺入-2 dB SNR 之 babble 雜訊之語音時頻 圖

5 結論與未來展望

在本研究中,我們提出並初步驗證了當理想比例遮罩 (IRM) 之深度模型使用低通濾波之語音特徵時序列來訓練時,相較於使用原特徵時序列訓練,可以得到更佳的語音強化效果,其可能易但效果明顯,在未來工作上,我們初步規劃將此低通濾波的時序列處理用在訓練其也種類的語音強化深度模型之特徵上,檢視其是否也能更有效改進該模型的效能、提升語音之品質與可讀性。

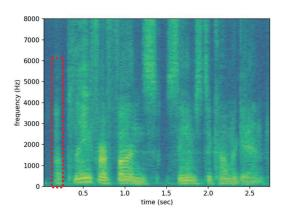


圖 3: 雜訊語音經由理想 IRM 處理後之時頻圖

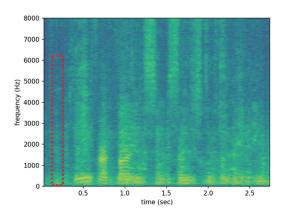


圖 4: 雜訊語音經由原始 IRM 處理後之時頻圖

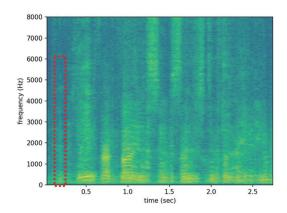


圖 5: 雜訊語音經由低通濾波 IRM 處理後之時頻 圖

References

- Chia-Ping Chen and Jeff A. Bilmes. 2007. Mva processing of speech features. *IEEE Transactions on Audio, Speech, and Language Processing*, 15(1):257–270.
- Hakan Erdogan, John R. Hershey, Shinji Watanabe, and Jonathan Le Roux. 2015. Phase-sensitive and recognition-boosted speech separation using deep recurrent neural networks. In 2015 IEEE International Conference on Acoustics, Speech and Signal Processing (ICASSP), pages 708–712.
- Yuzhou Liu Jitong Chen, Yuxuan Wang. 2016. Matlab toolbox for dnn-based speech separation. http://web.cse.ohio-state.edu/pnl/DNN_toolbox/. Accessed: 2021-08-06.
- Stphane Mallat. 2008. A Wavelet Tour of Signal Processing, Third Edition: The Sparse Way, 3rd edition. Academic Press, Inc., USA.
- A.W. Rix, J.G. Beerends, M.P. Hollier, and A.P. Hekstra. 2001. Perceptual evaluation of speech quality (pesq)-a new method for speech quality assessment of telephone networks and codecs. In 2001 IEEE International Conference on Acoustics, Speech, and Signal Processing. Proceedings (Cat. No.01CH37221), volume 2, pages 749–752 vol.2.
- Soundararajan Srinivasan, Nicoleta Roman, and DeLiang Wang. 2006. Binary and ratio time-frequency masks for robust speech recognition. Speech Communication, 48(11):1486–1501. Robustness Issues for Conversational Interaction.
- Cees H. Taal, Richard C. Hendriks, Richard Heusdens, and Jesper Jensen. 2011. An algorithm for intelligibility prediction of time-frequency weighted noisy speech. *IEEE Transactions on Audio, Speech, and Language Processing*, 19(7):2125–2136.
- Sarel Vuuren and Hynek Hermansky. 1998. On the importance of components of the modulation spectrum for speaker verification. In The 5th International Conference on Spoken Language Processing, Incorporating The 7th Australian International Speech Science and Technology Conference, Sydney Convention Centre, Sydney, Australia, 30th November 4th December 1998. ISCA.
- Syu-Siang Wang, Payton Lin, Yu Tsao, Jeih-Weih Hung, and Borching Su. 2018. Suppression by selecting wavelets for feature compression in distributed speech recognition. *IEEE/ACM Transactions on Audio, Speech, and Language Processing*, 26(3):564–579.
- Yuxuan Wang, Arun Narayanan, and DeLiang Wang. 2014. On training targets for supervised speech separation. *IEEE/ACM Transac*

- tions on Audio, Speech, and Language Processing, 22(12):1849–1858.
- Donald S. Williamson, Yuxuan Wang, and DeLiang Wang. 2016. Complex ratio masking for monaural speech separation. *IEEE/ACM Transactions on Audio, Speech, and Language Processing*, 24(3):483–492.